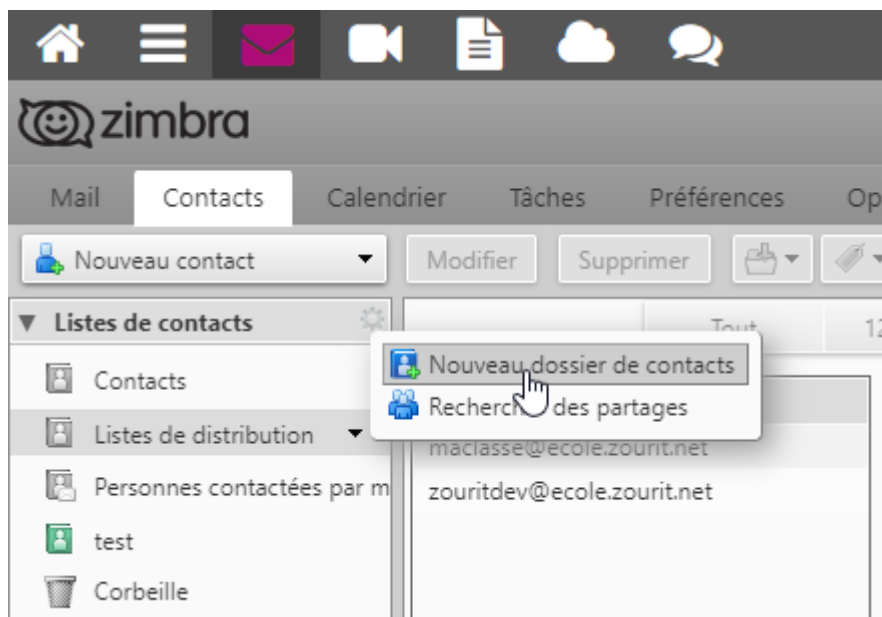
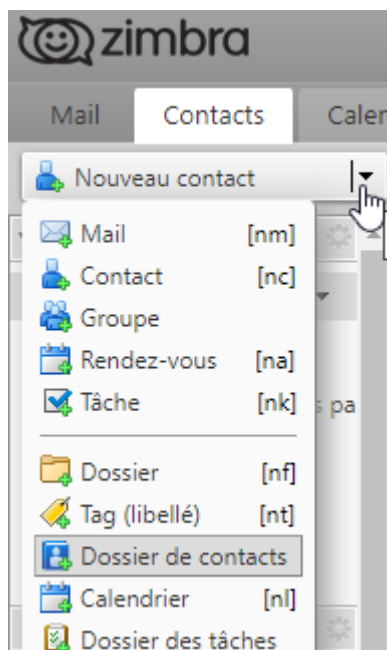


Nouveau carnet d'adresse

Pour créer des carnets différents, sur **Listes de contacts**, cliquez sur le bouton options qui est sur sa droite puis cliquez sur **Nouveau dossier de contacts**



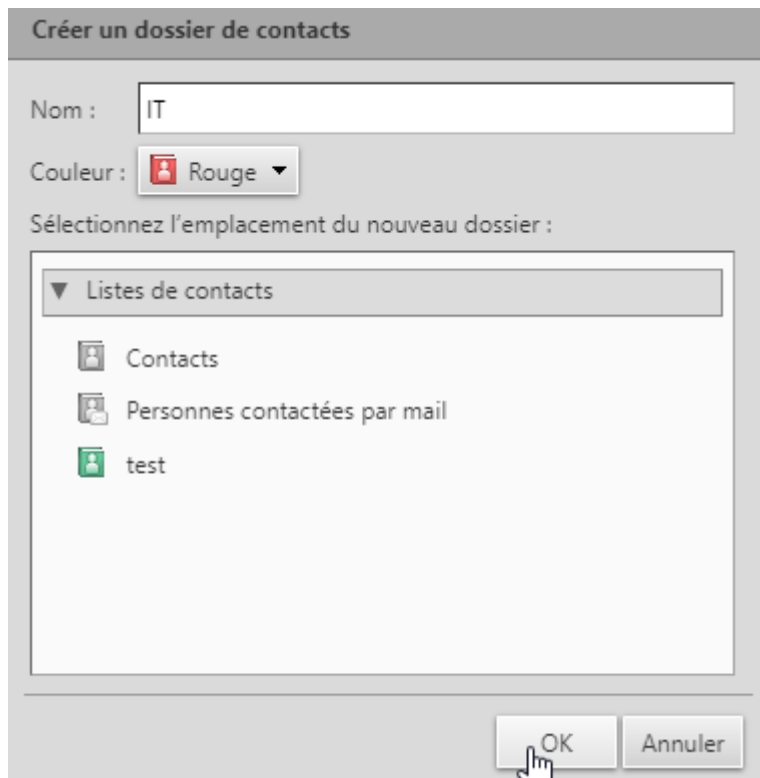
Vous pouvez aussi le créer à partir du bouton **Nouveau contact** en cliquant sur le **menu déroulant** puis Dossier de contacts



Donnez lui un nom, une couleur, choisir l'emplacement et faire OK.




Créer un dossier de contacts

Nom :

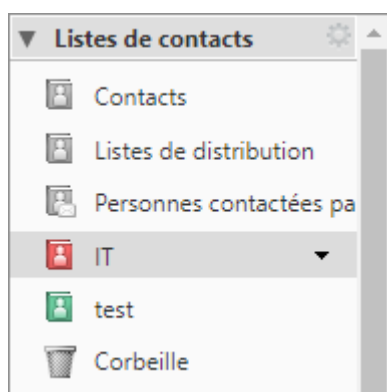
Couleur :  Rouge ▼

Sélectionnez l'emplacement du nouveau dossier :

▼ Listes de contacts

-  Contacts
-  Personnes contactées par mail
-  test

Le carnet IT est créer et enregistrer dans la liste de contacts



From:
<https://doc.zourit.net/> - **Doc, doc Zourit ?**

Permanent link:
https://doc.zourit.net/doku.php?id=outils:mail_cal:carnets&rev=1589357927

Last update: **2020/05/13 10:18**

