




Les Visioconférences



Attention, en l'état actuel pour des raisons de compatibilité, il est **indispensable** d'utiliser pour les visios un navigateur de la famille de **Chrome** .

Nous vous recommandons plutôt [Chromium](#) (en version portable sans installation) ou [Iron](#), des navigateurs plus indépendants à Google, sans traqueurs.



Jitsi est le logiciel qui nous permet de proposer un outil indépendant, éthique et non centralisé, sans inscription et sans traqueur.

Voici une courte présentation de l'outil de visio-conférence de Zourit.

- [Pré-requis pour réussir sa visio-conférence](#)
- [Créer des conférences](#) et inviter quelqu'un-e
- [Utiliser Jitsi sur son PC](#) (interface web)
- [Utiliser Jitsi sur smartphone](#) (Android, iOS)
- [Utiliser l'application Jitsi](#) sur son PC

Vous pouvez aussi utiliser d'[autres instances Jitsi](#) externes à Zourit, cependant le Jitsi de Zourit est privé et uniquement réservé à ses membres et personne d'autre ne peut "utiliser" la bande passante qui lui est attribuée.

From:
<https://doc.zourit.net/> - **Doc, doc Zourit ?**

Permanent link:
<https://doc.zourit.net/doku.php?id=outils:visios:accueil&rev=1589182116>

Last update: **2020/05/11 09:28**

