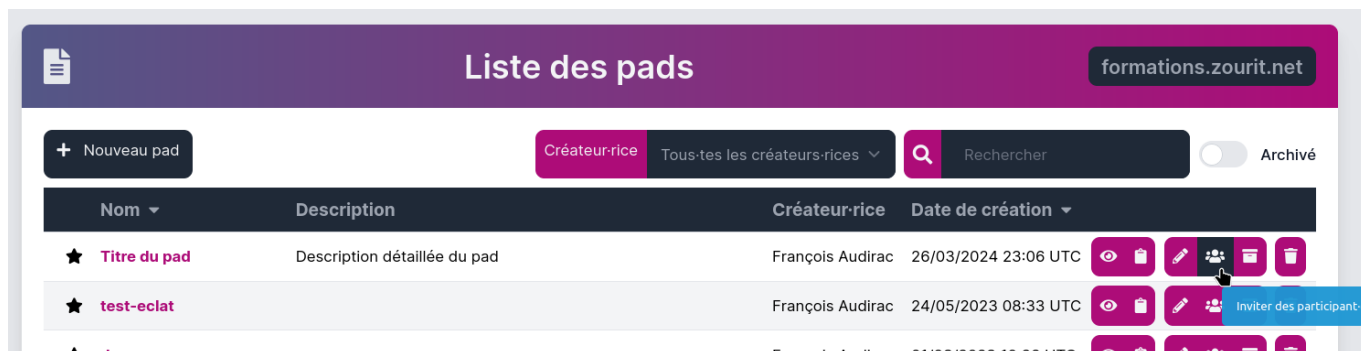


## Partager un pad

Si vous voulez partager votre pad et travailler à plusieurs en même temps, cliquer sur l'icône “de partage” à droite (symbolisé aussi par un **groupe de personnes**).



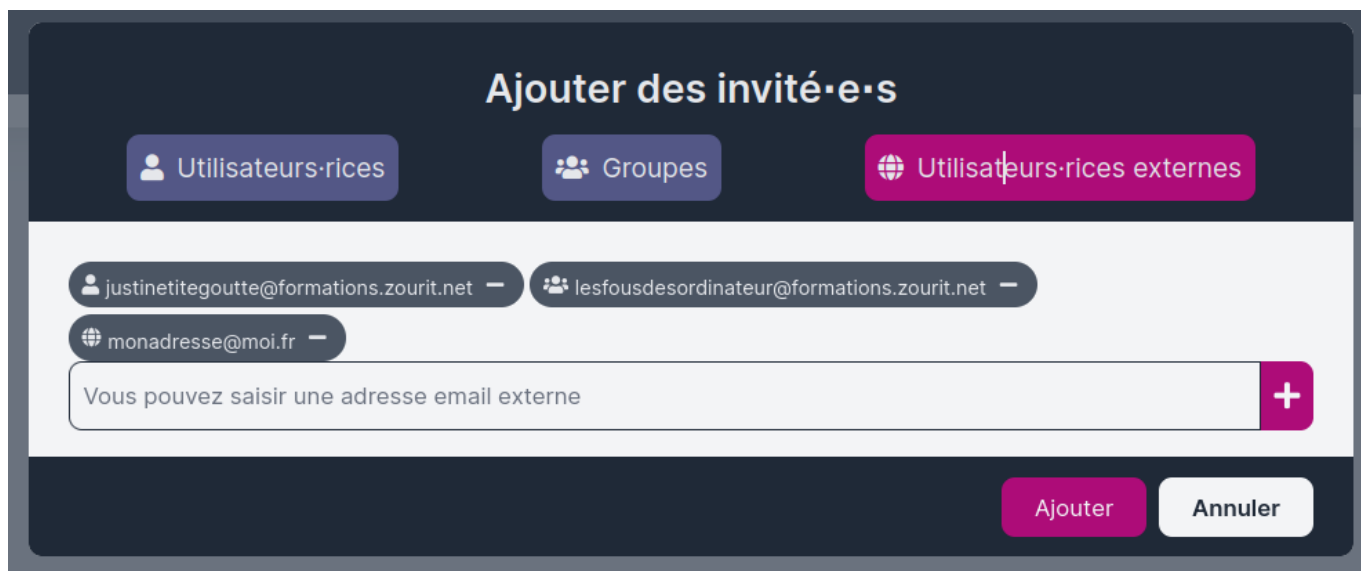
Nom	Description	Créateur-riche	Date de création
★ Titre du pad	Description détaillée du pad	François Audirac	26/03/2024 23:06 UTC
★ test-eclat		François Audirac	24/05/2023 08:33 UTC
★ demo		François Audirac	01/03/2023 10:26 UTC

## Choix des personnes invitées

Vous pouvez choisir d'ajouter des utilisateur·ice·s (membres de votre espace Zourit), des groupes Zourit, ou des adresses e-mail externe ou bien de supprimer des utilisateur·ice·s existant·e·s, qui ont accès à ce partage.

Dans la fenêtre suivante, cliquer sur “Ajouter des invité·e·s”.

Puis sélectionner les destinataires.



### Ajouter des invité·e·s

Utilisateurs·rices   Groupes   Utilisateurs·rices externes

justinetitegoutte@formations.zourit.net   lesfousdesordinateur@formations.zourit.net   monadresse@moi.fr

Vous pouvez saisir une adresse email externe

Ajouter   Annuler

Vous pouvez partager avec des utilisateur·ice·s, des groupes ou des envois par mail externe avant de faire “Ajouter”



A chaque partage, les utilisateurs·rices reçoivent un mail d'invitation qui signale ce partage.  
Ce partage ajoute aussi ce pad dans leur liste de pads (pour les membres de Zourit, pas pour les adresses externes qui doivent conserver le lien dans le mail).

## Supprimer des partages

Cliquer à nouveau sur le symbole représentant plusieurs personnes et cliquer sur la corbeille.

« Titre du pad - Liste des personnes invitées formations.zourit.net

Ajouter des invité-e-s

Invité-e-s	Courriels	Type de compte	
LESFOUSDESORDINATEUR	lesfousdesordinateur@formations.zourit.net	Groupe	Renvoyer l'invitation
monadresse@moi.fr	monadresse@moi.fr	Externe	Supprimer le partage
TITEGOUTTE Justine	justinetitegoutte@formations.zourit.net	Membre	

## Partager par lien direct

Il est aussi possible de partager un pad par lien direct si vous ne souhaitez pas contrôler à qui vous le distribuer.

Liste des pads formati

+ Nouveau pad Créateur-ric Tous-tes les créateurs-rices Rechercher

Nom	Description	Créateur-ric	Date de création	
★ Titre du pad	Description détaillée du pad	François Audirac	26/03/2024 23:06 UTC	
★ test-eclat	Copier le lien de partage publication avec modification	François Audirac	24/05/2023 08:33 UTC	
★ demo		François Audirac	01/03/2023 10:26 UTC	

Si vous souhaitez partager ce pad avec un mode lecture seule, il faut trouver le lien public “caché” du pad et activer la fonction “**Lecture seule**”, puis le copier/coller dans un message pour que quiconque le possède, puisse le consulter sans le modifier

- Ouvrez votre pad
- Cliquer sur le symbole de partage en haut à droite
- Activer la case “Lecture seule”
- Copier toute la ligne sous le “Lien”
- Et envoyez ce lien par mail à vos participants

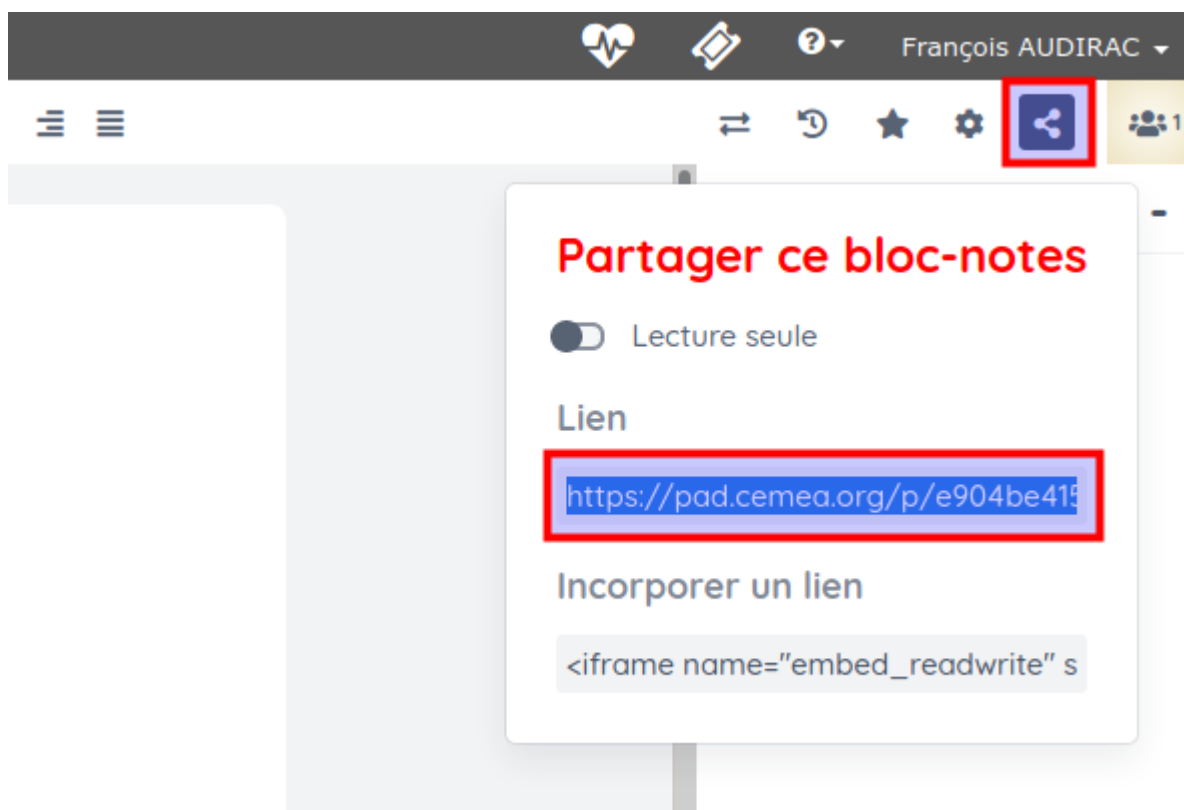
PS : il est aussi possible d'intégrer ce pad dans une page web avec le lien “Incorporer le lien”.

**Attention si la case lecture seule n'est pas activée, tout visiteur de la page web pourra modifier ce pad.**





Si vous activez le lien "**Lecture seule**", l'adresse de partage sera différente et cette nouvelle adresse ne permettra pas de modifier le contenu du pad. Elle peut être envoyée à d'autres destinataires.



From:  
<https://doc.zourit.net/> - **Doc, doc Zourit ?**

Permanent link:  
<https://doc.zourit.net/doku.php?id=outils:pads:partager>

Last update: **2024/03/27 20:57**

