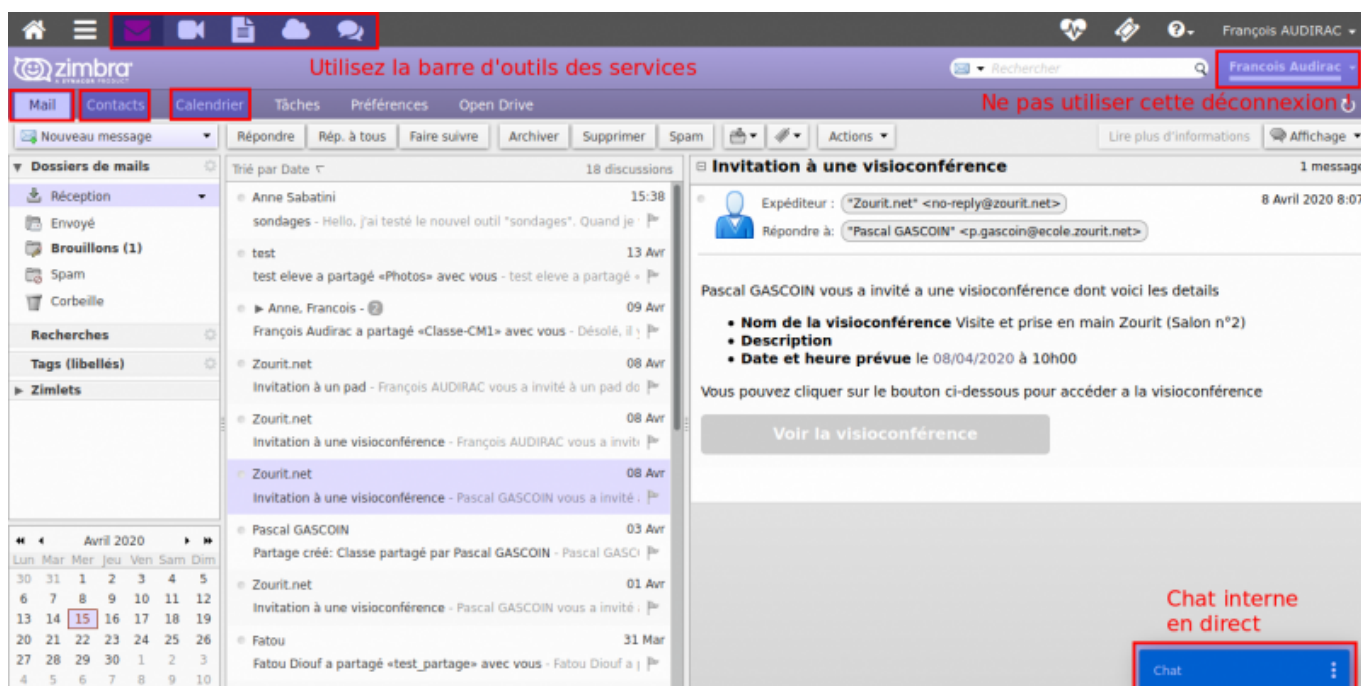


Interface de Zimbra

Zimbra propose dans une même interface l'accès aux mail, aux carnets de contact, aux calendriers ainsi qu'au chat.



Les onglets Mails, Contacts, Calendrier (et Tâches) vous donnent accès à chaque outil. (Voir les [fonctionnalités de chaque outil](#))

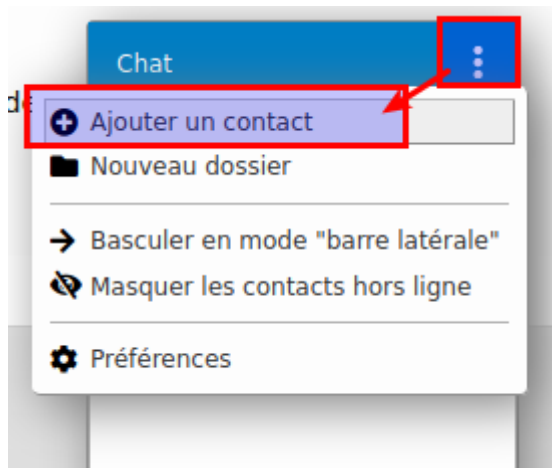
Chat

Un chat est intégré à Zimbra et vous permet de communiquer entre membres d'un même domaine (ex : @monecole.zourit.net)

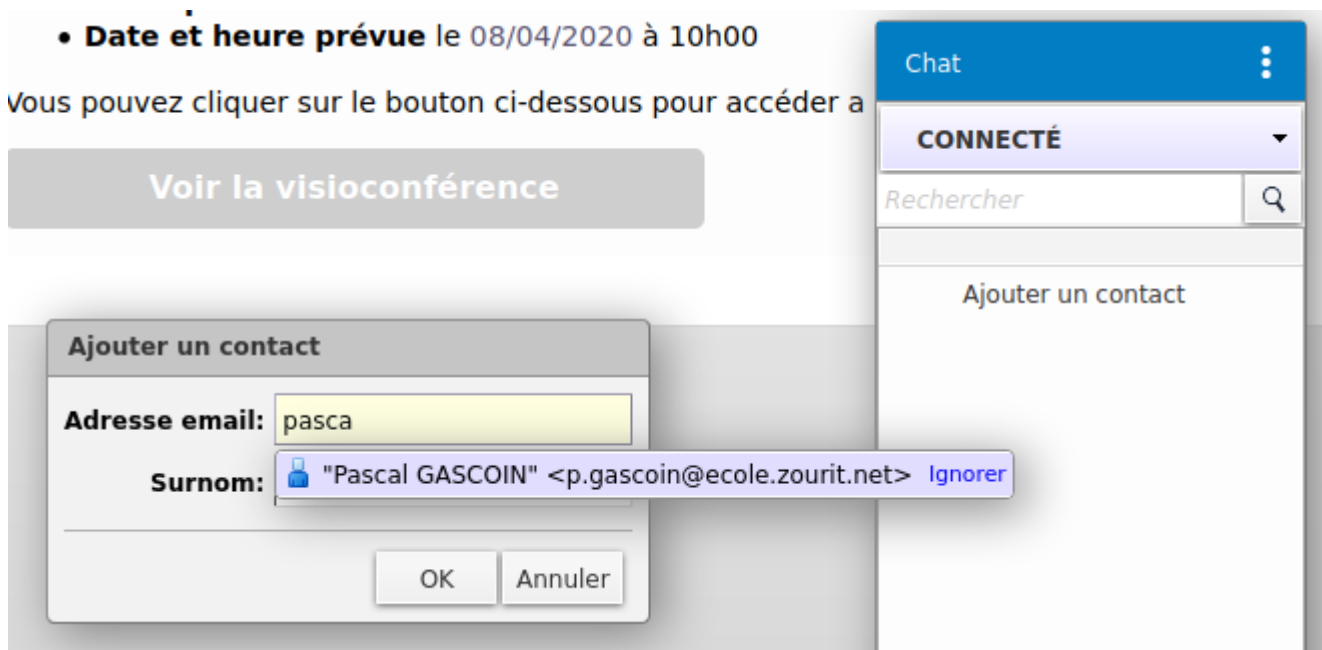
Pour communiquer avec quelqu'un, vous devez :

1. L'inviter à communiquer au chat en l'ajoutant à votre liste de contact
2. Qu'il accepte de communiquer avec vous en répondant à l'invitation

Ouvrir le Chat, cliquer sur les trois points verticaux, puis "Ajouter un contact".



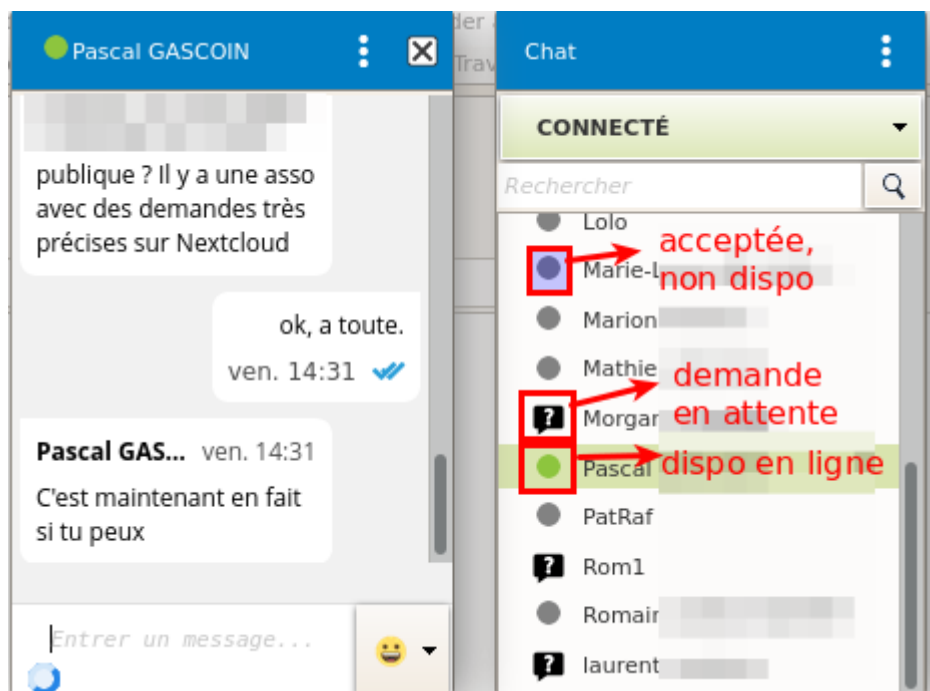
Rechercher des membres du domaine et donnez-lui un surnom.



Une fois ajouté, la personne doit accepter la demande.

Vous pourrez ensuite discuter avec elle si elle est en ligne (rond vert).

Il n'y a pas de chat groupé. Chaque discussion est privée entre les 2 personnes concernées.



Vous pouvez volontairement changer votre statut entre les modes :

- Connecté (disponible)
- Occupé
- Absent
- Invisible (non disponible)

Interface latérale du Chat

Il est possible d'épingler l'outil Chat en mode "barre latérale" pour l'avoir sur la droite de votre zimbra (pour tous



Si vous constatiez une disparition de la barre latérale, désactivez votre plugin Antipub pour le site web de Zourit. En général il suffit de cliquer sur l'icone de l'outil (ublock origin, Adblock) pour le désactiver pour ce site uniquement. Rechargez la page pour la voir réapparaître. Ce problème n'apparait pas en mode "dock".

Correction orthographique en Français

Il existe une option de vérification orthographique des mails avant envoi grâce au bouton "Abc".

Cette option aussi présente dans les préférences / Mail sous la forme d'une case à cocher qui peut être utile :

[] Vérification orthographique obligatoire avant tout envoi de mail.

Cependant, pour que la langue française soit opérationnelle, un petit bug empêche par défaut d'utiliser la langue française.

Pour le corriger : **Préférences / Général** : changer la langue en anglais par exemple. **Enregistrer** et recharger la page. Reproduire ensuite la même procédure pour remettre la langue de l'interface en français. Et le dictionnaire sera opérationnel en français !

From:

<https://doc.zourit.net/> - Doc, doc Zourit ?

Permanent link:

https://doc.zourit.net/doku.php?id=outils:mail_cal:mail_accueil&rev=1611829532

Last update: **2021/01/28 11:25**

