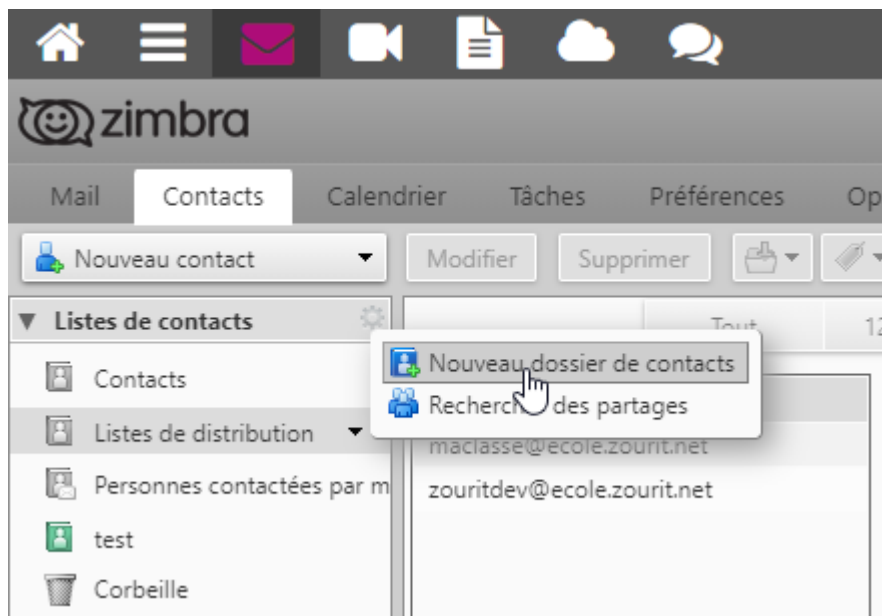


Créer une liste de contacts

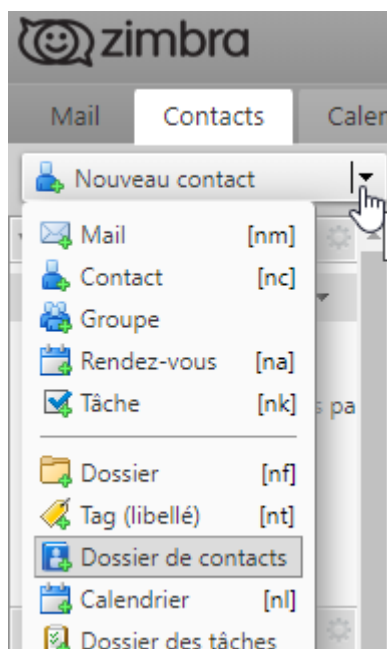
Une liste ne contient que la référence vers des fiches. Pas les fiches elles-même. Si vous partagez une liste sans que la personne ait accès aux fiches, elle ne verra pas toute la liste.

Vous pouvez créer une liste avec un mélange de contacts de plein de dossiers différents (perso, professionnels, partagés...)

Pour créer une liste de contacts, sur **Listes de contacts**, cliquez sur le bouton options qui est sur sa droite puis cliquez sur **Nouveau dossier de contacts**



Vous pouvez aussi le créer à partir du bouton **Nouveau contact** en cliquant sur le **menu déroulant** puis Dossier de contacts



Donnez lui un nom, une couleur, choisir l'emplacement et faire OK.

The dialog box is titled "Créer un dossier de contacts". It contains the following fields and options:

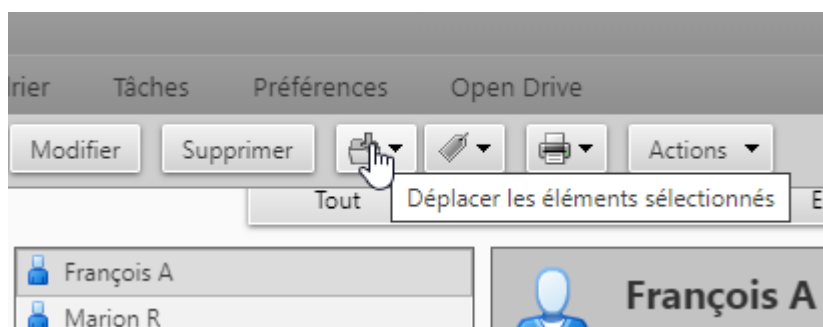
- Nom :** A text input field containing "IT".
- Couleur :** A dropdown menu showing a red icon and the word "Rouge".
- Sélectionnez l'emplacement du nouveau dossier :** A section with a dropdown menu labeled "Listes de contacts". Below it, there is a list of three items: "Contacts" (with a person icon), "Personnes contactées par mail" (with an envelope icon), and "test" (with a green person icon).
- Buttons:** "OK" and "Annuler" buttons at the bottom right.

Pour la liste des contacts, soit vous enregistrez vos nouveaux contacts directement dans votre dossier en choisissant comme emplacement le nom du dossier,

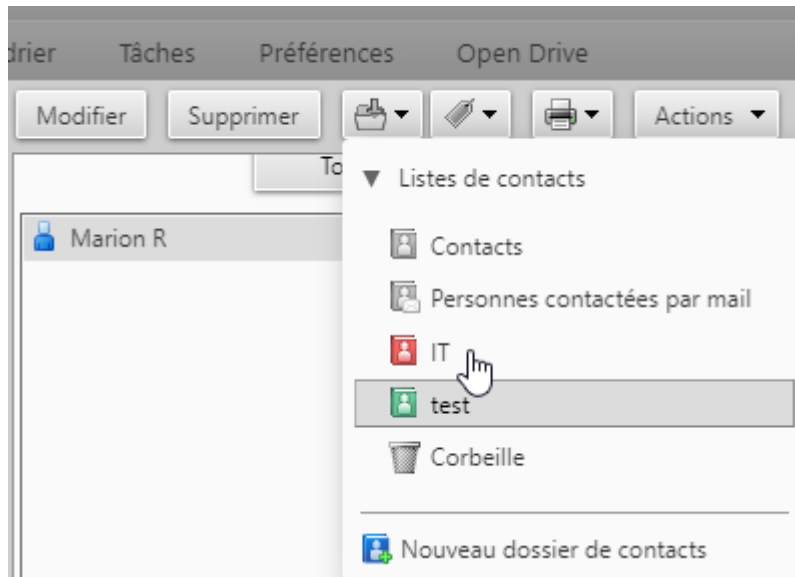
This section shows two fields:

- Enregistrer sous :** A dropdown menu with the text "Prénom Nom (Société)".
- Endroit :** A dropdown menu showing a red icon and the text "IT". A mouse cursor is pointing at this field, and a tooltip labeled "Emplacement" is visible below it.

soit vous déplacez le contact s'il s'agit d'un contact existant, cliquez d'abord sur le nom du contact puis sur l'option **Déplacer les éléments sélectionnés** qui est en haut



Et vous choisissez le dossier de destination



Vous pouvez faire comme suit avec vos contacts pour les lister dans des dossiers différents...

From:
<https://doc.zourit.net/> - **Doc, doc Zourit ?**

Permanent link:
https://doc.zourit.net/doku.php?id=outils:mail_cal:contacts_listes&rev=1589288131

Last update: **2020/05/12 14:55**

