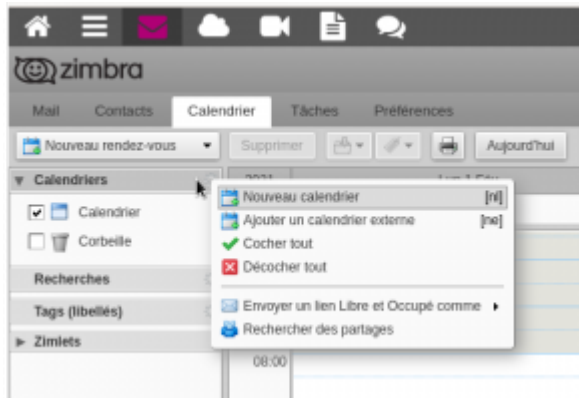
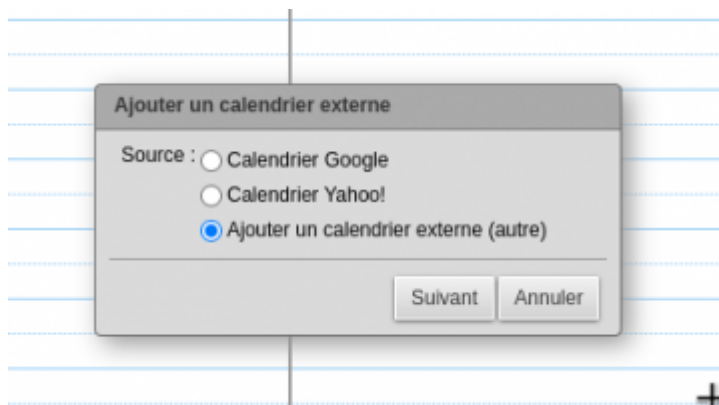


Ajouter un calendrier externe

Dans la zone Calendriers, appuyer sur la roue crantée



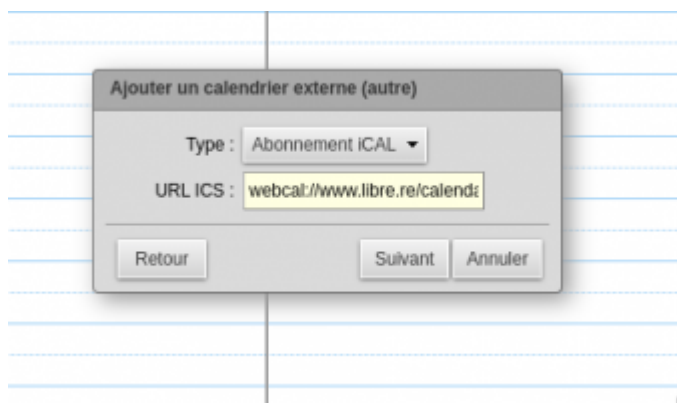
puis, Ajouter un calendrier externe



Choisir le type de calendrier ⇒ autre

Type abonnement iCAL

enfin, l'URL se terminant avec l'extension .ics



Attention, si on donne l'url d'un ICS à un calendrier externe, **il sera en lecture seule.**

Pour permettre de modifier et ajouter des événements, il faut bien passer l'import dans "Préférences / Importer/Exporter".

From:

<https://doc.zourit.net/> - **Doc, doc Zourit ?**

Permanent link:

https://doc.zourit.net/doku.php?id=outils:mail_cal:calendrier_externe&rev=1639563456

Last update: **2021/12/15 11:17**

