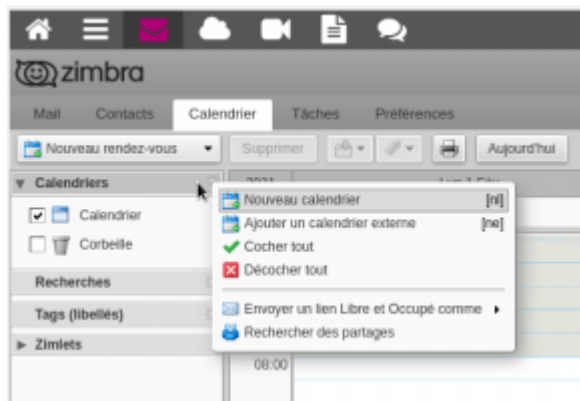
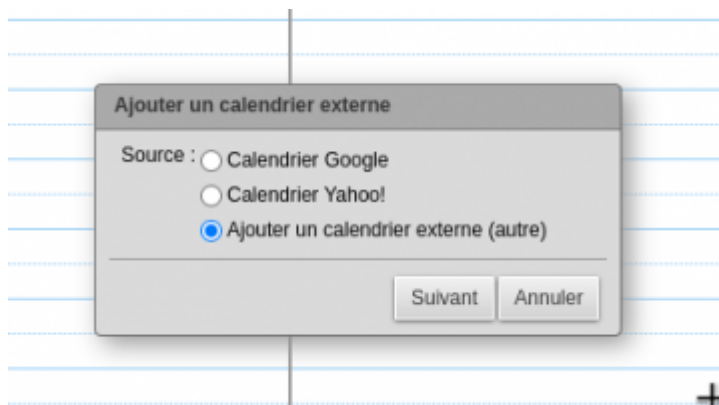


Ajouter un calendrier externe

Dans la zone Calendriers, appuyer sur la roue crantée



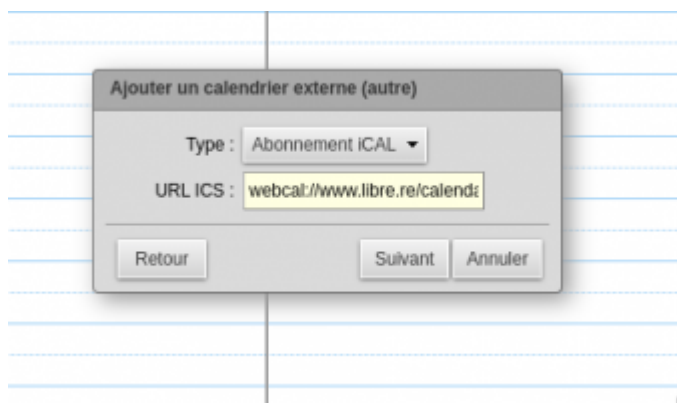
puis, Ajouter un calendrier externe



Choisir le type de calendrier ⇒ autre

Type abonnement iCAL

enfin, l'URL se terminant avec l'extension .ics



From:
<https://doc.zourit.net/> - **Doc, doc Zourit ?**

Permanent link:
https://doc.zourit.net/doku.php?id=outils:mail_cal:calendrier_externe&rev=1612589808

Last update: **2021/02/06 06:36**

