

Le cloud sur smartphone ou tablette

Assurez-vous tout d'abord que votre navigateur est bien à jour.

Il vous faut ensuite télécharger l'application "Nextcloud" : [Ici pour les Android](#) et [là pour les Iphones et I pads](#).

Ouvrez l'application "NextCloud"

Cliquez sur **Se connecter**.

Il faut renseigner l'adresse du serveur : par exemple **cloud1.zourit.net** (à adapter selon le cloud que vous utilisez) (Se rendre dans votre cloud Zourit via l'interface web puis dans **Paramètres** en bas à gauche pour connaître le nom du cloud rattaché à votre compte)



Cliquez sur **Se connecter**.

La fenêtre change de couleur, cliquez sur **Se connecter** de nouveau.



Renseignez votre identifiant et mot de passe. Puis Autorisez l'accès. Vous arrivez ensuite sur votre

interface.

Sur tablette

L'interface sur tablette est relativement similaire à [celle présente dans un navigateur Internet](#).


Sur smartphone Android



☰


Nextcloud



🔍


⋮



 Depot-photos
0 B, Il y a 5 jours à 12:30






 Classe-CM1
12 KB, Il y a 11 minutes à 00:15






 Documents
2.6 MB, 24 mars à 18:25






 Dossier-classe
284 KB, 25 mars à 15:23






 Photos
3.0 MB, 24 mars à 17:24






 Test-mercredi
0 B, Il y a 3 jours à 15:18







 Nextcloud.mp4
452 KB, 24 mars à 17:24



 Nextcloud.png
36 KB, 24 mars à 17:24



 Nextcloud Manual.pdf
6.4 MB, 24 mars à 17:24






◀


Photos



🔍


⋮



 Coast.jpg
801 KB, 24 mars à 17:24






 Hummingbird.jpg
572 KB, 24 mars à 17:24




 Nextcloud Community.jpg
779 KB, 24 mars à 17:24



 Nut.jpg
933 KB, 24 mars à 17:24

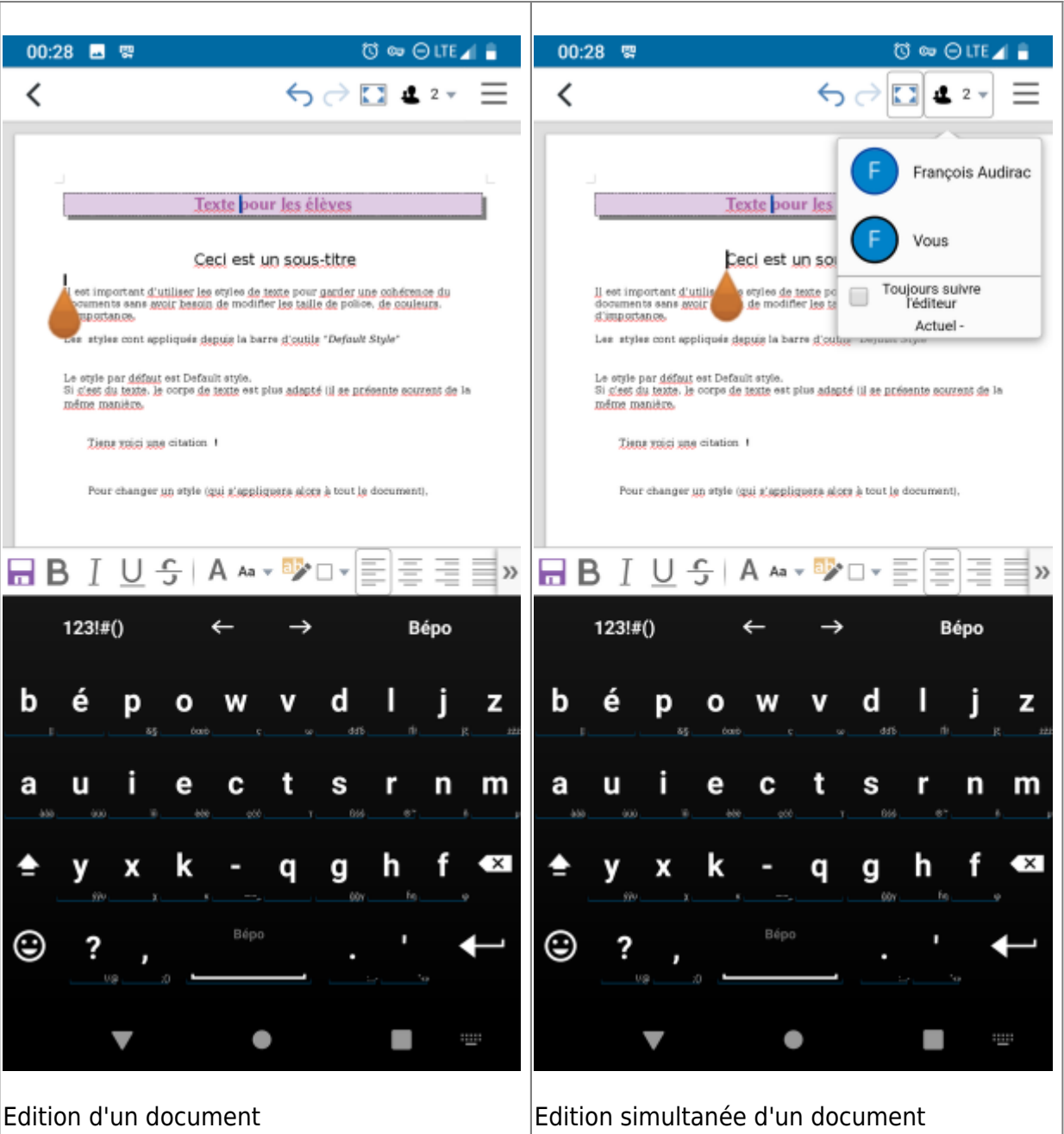


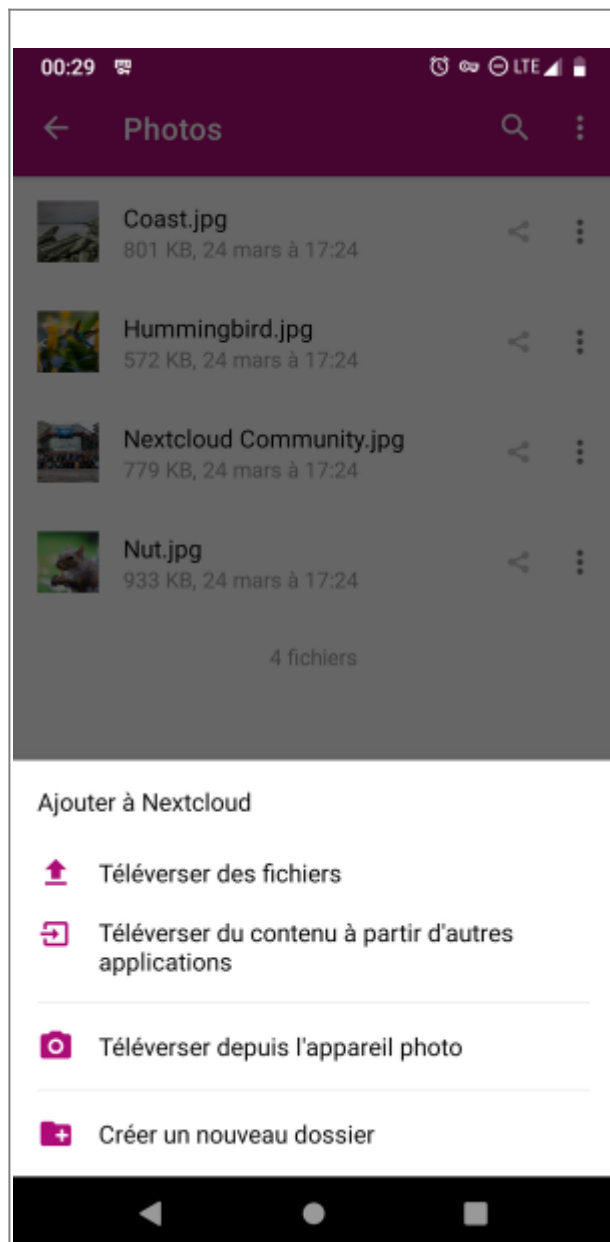
4 fichiers



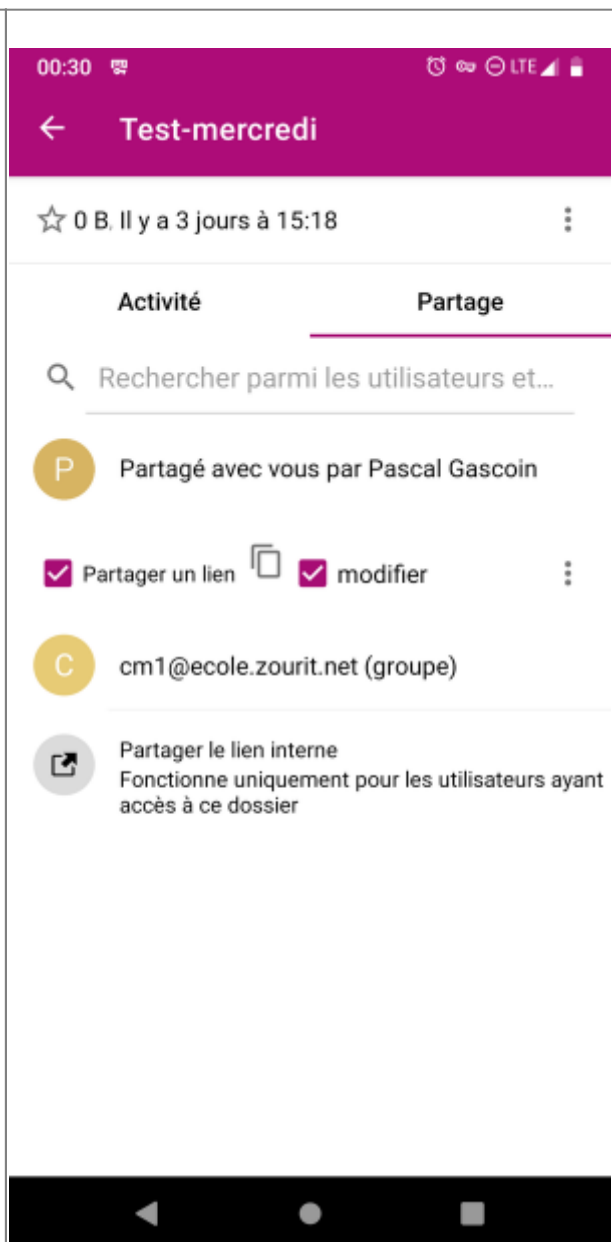
Interface principale

Parcours d'un dossier

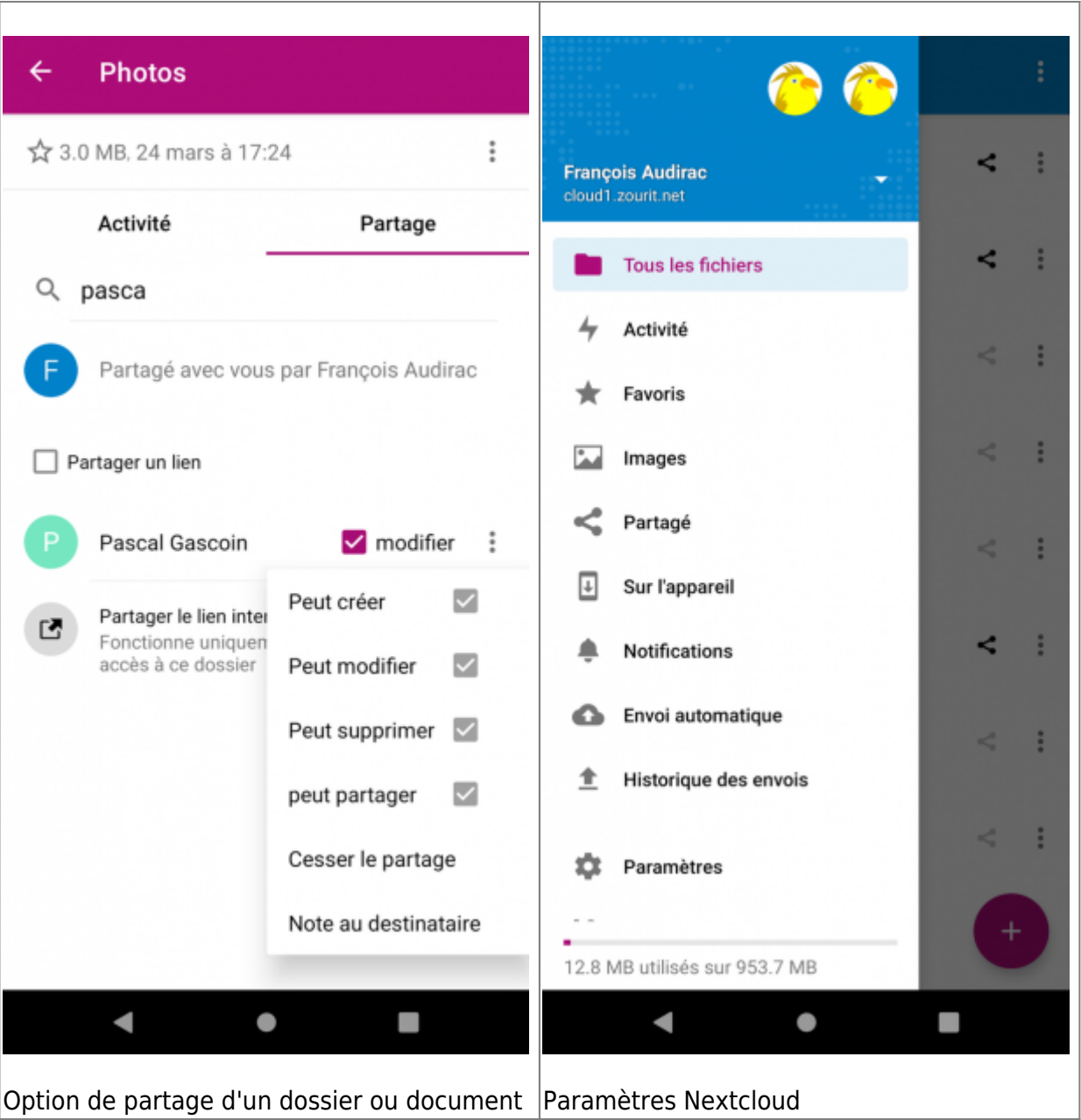




Envoi de document depuis smartphone




Parcours de dossier avec photos



Option de partage d'un dossier ou document

Paramètres Nextcloud

Sur Iphone



L'interface est assez intuitive et simple à utiliser.

Cliquer sur les dossiers pour consulter leur contenu. Cliquer sur les documents pour les consulter. Les documents créés avec Nextcloud (avec Collabora) sont aussi éditables en ligne.

Le “+” en bas au centre sert à téléverser des fichiers depuis le smartphone ou la tablette. Il y a également un outil pour scanner un document, ou bien créer un mémo vocal.

Depuis **Fichiers**, vous avez accès à tous les dossiers partagés.

Média contient tous les fichiers de type images ou vidéos en vrac, avec une navigation aisée.

From:
<https://doc.zourit.net/> - Doc, doc Zourit ?

Permanent link:
https://doc.zourit.net/doku.php?id=outils:cloud:smartphone_client&rev=1602845976

Last update: **2020/10/16 12:59**

