

Le cloud sur smartphone ou tablette

Assurez-vous tout d'abord que votre navigateur est bien à jour.

Il vous faut ensuite télécharger l'application "Nextcloud" : [Ici pour les Android](#) et [là pour les Iphones et Ipads](#).

Ouvrez l'application "NextCloud"

Cliquez sur **Se connecter**.

Il faut renseigner l'adresse du serveur : **cloud1.zourit.net**



Cliquez sur **Se connecter**.

La fenêtre change de couleur, cliquez sur **Se connecter** de nouveau.

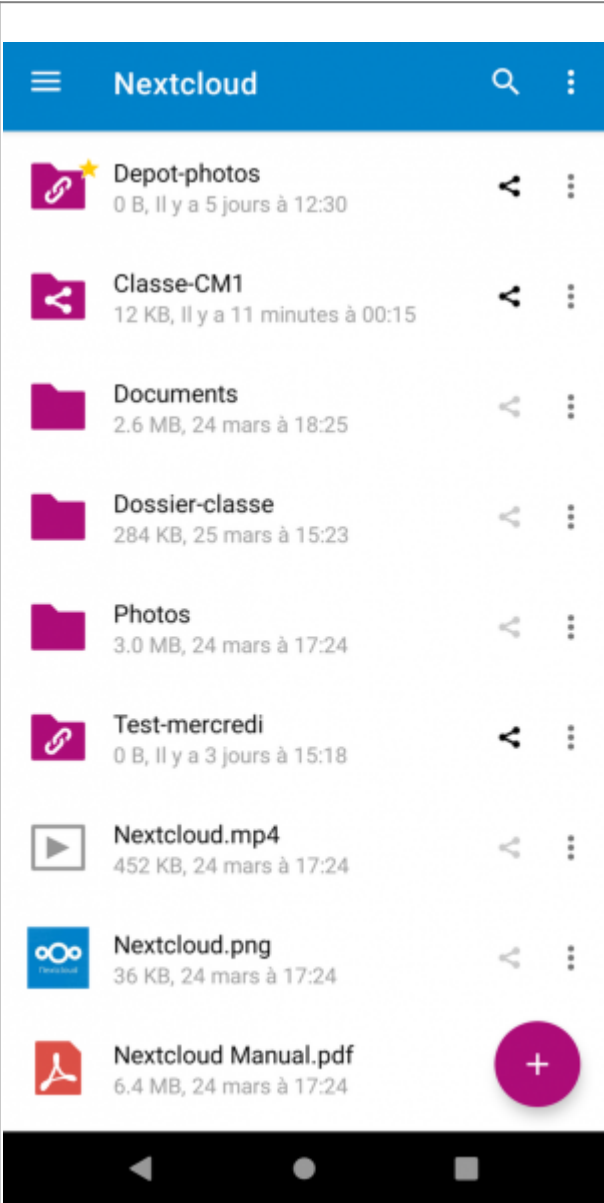
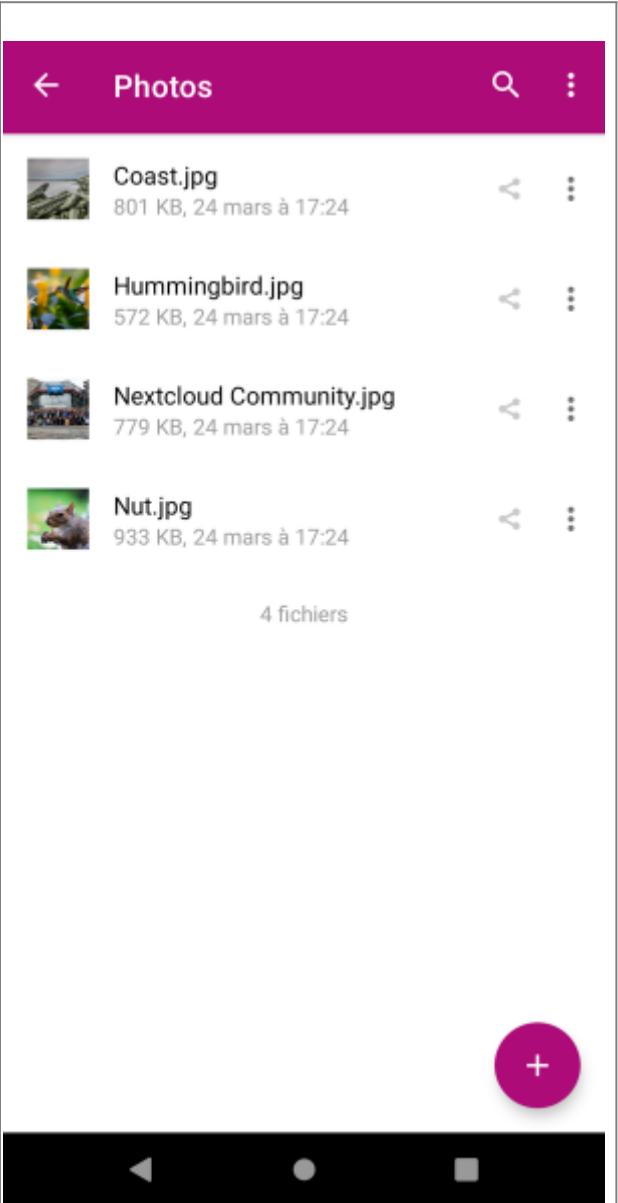


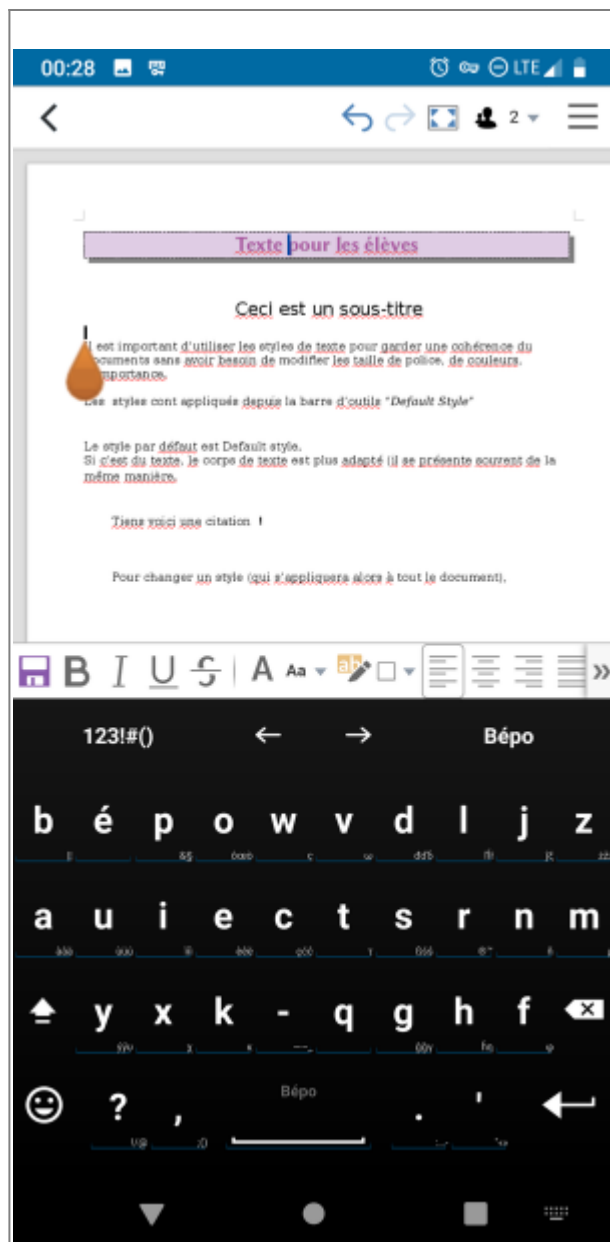
Renseignez votre identifiant et mot de passe. Puis Autorisez l'accès. Vous arrivez ensuite sur votre interface.

Sur tablette

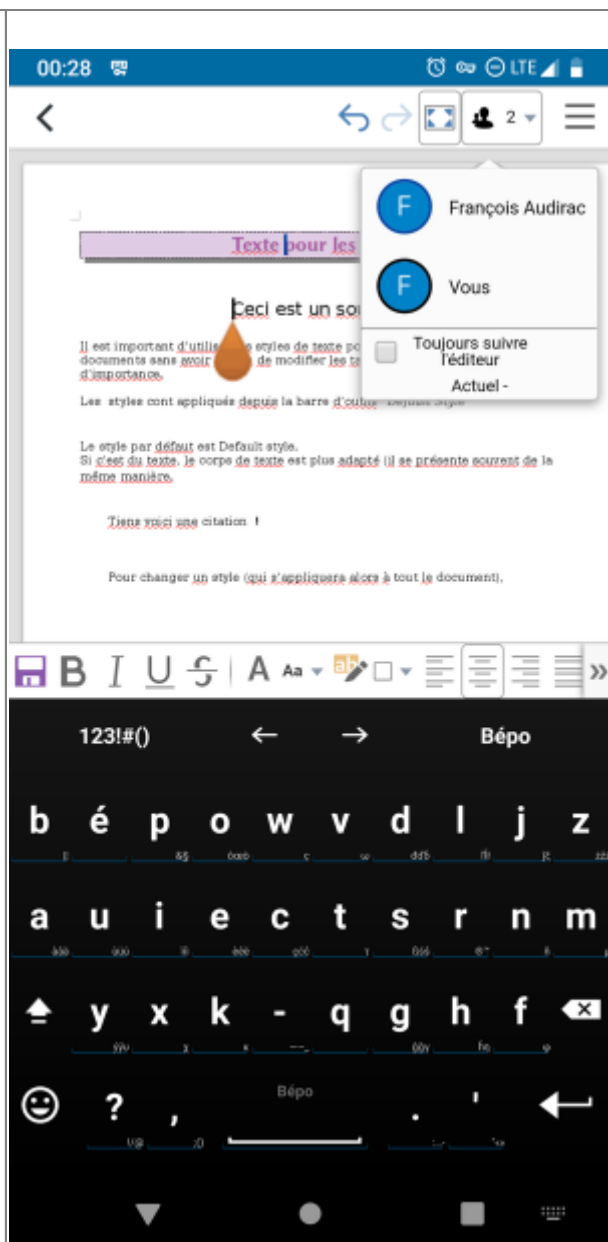
L'interface sur tablette est relativement similaire à [celle présente dans un navigateur Internet](#).

Sur smartphone Android

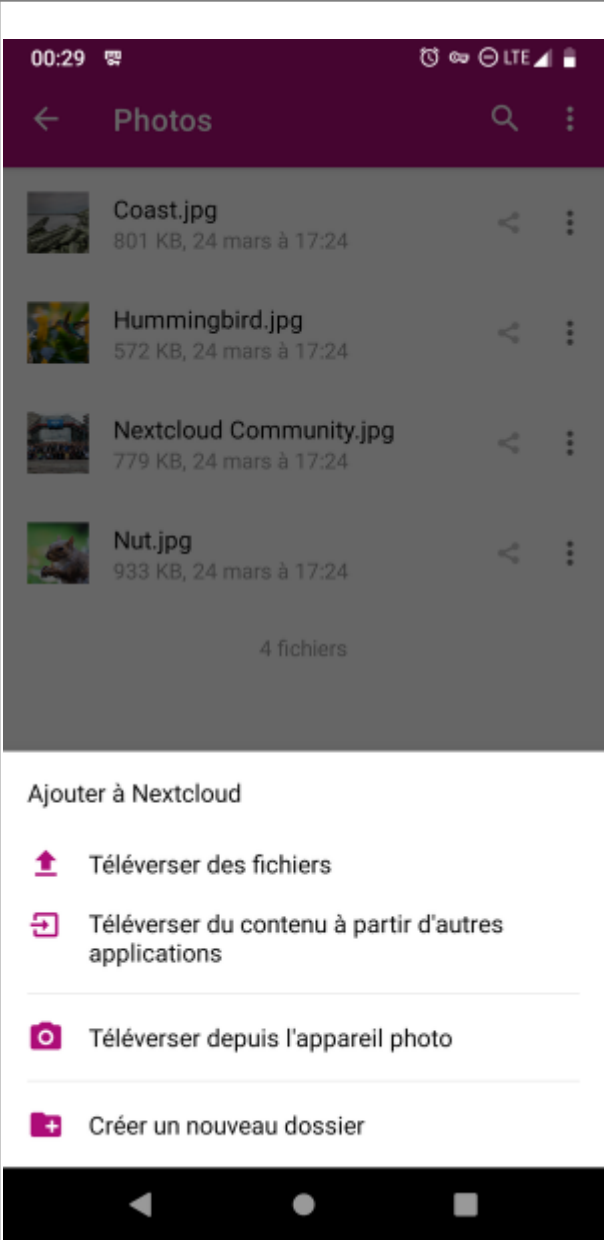
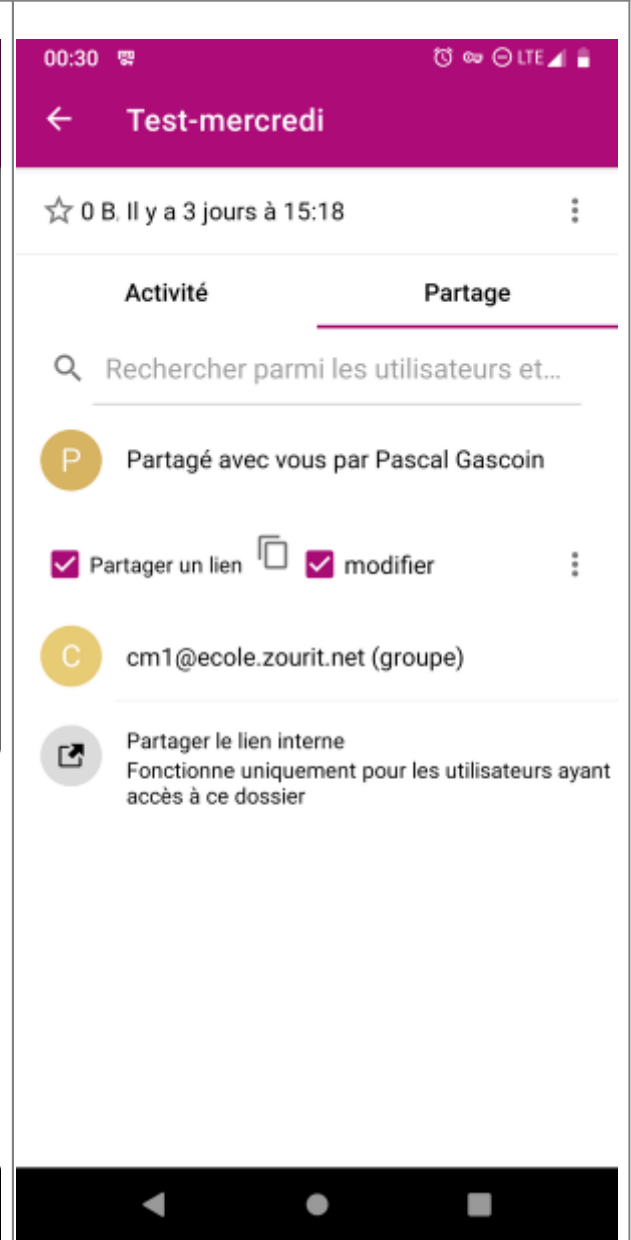
| | |
|--|--|
|  <p>Interface principale</p> |  <p>Parcours d'un dossier</p> |
|--|--|

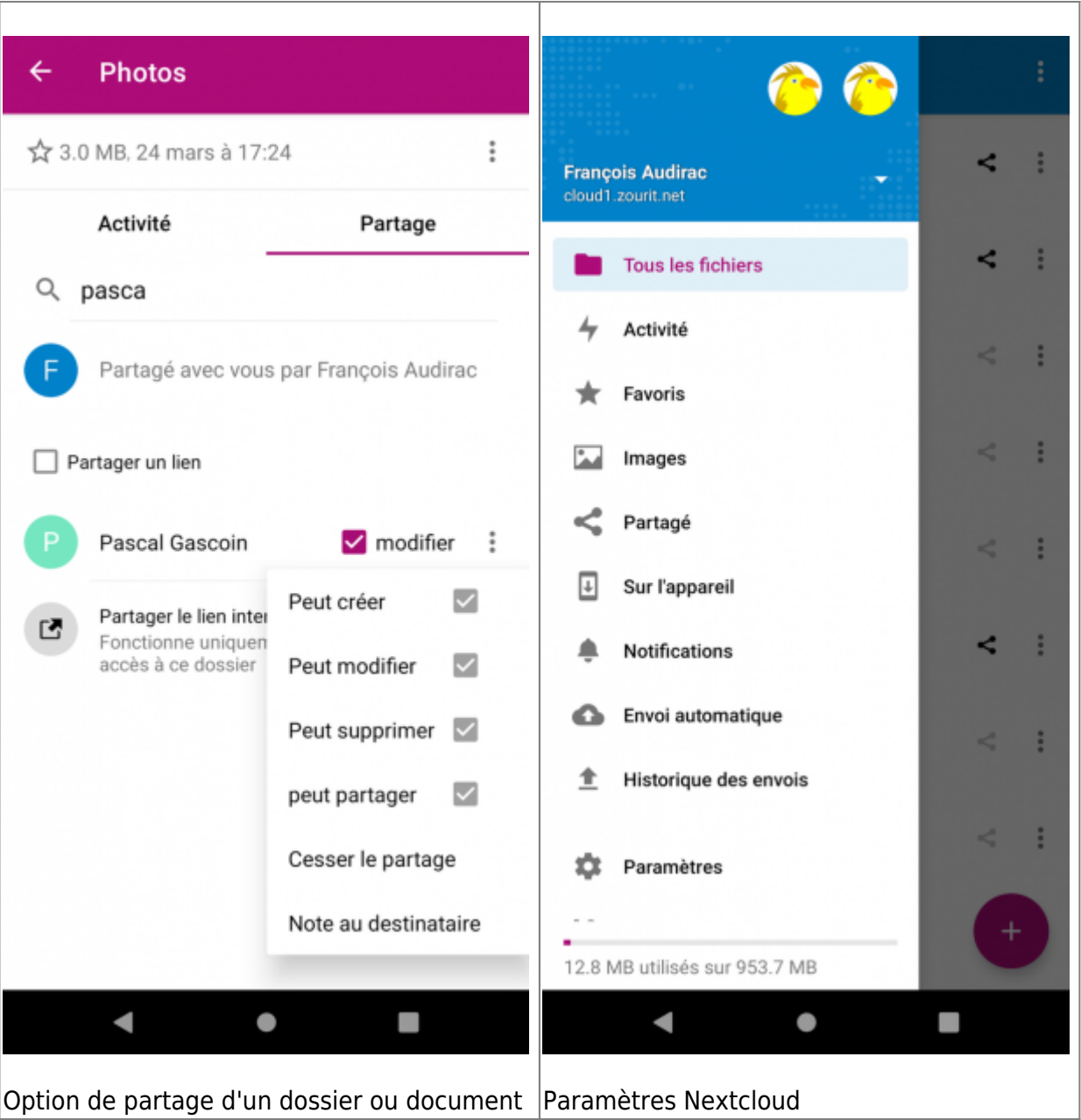


Edition d'un document



Edition simultanée d'un document


| | |
|---|--|
|  <p>00:29</p> <p>← Photos</p> <p>Coast.jpg 801 KB, 24 mars à 17:24</p> <p>Hummingbird.jpg 572 KB, 24 mars à 17:24</p> <p>Nextcloud Community.jpg 779 KB, 24 mars à 17:24</p> <p>Nut.jpg 933 KB, 24 mars à 17:24</p> <p>4 fichiers</p> <p>Ajouter à Nextcloud</p> <ul style="list-style-type: none">Téléverser des fichiersTéléverser du contenu à partir d'autres applicationsTéléverser depuis l'appareil photoCréer un nouveau dossier |  <p>00:30</p> <p>← Test-mercredi</p> <p>☆ 0 B, Il y a 3 jours à 15:18</p> <p>Activité Partage</p> <p>Rechercher parmi les utilisateurs et...</p> <p>Partagé avec vous par Pascal Gascoin</p> <p>Partager un lien modifier</p> <p>cm1@ecole.zourit.net (groupe)</p> <p>Partager le lien interne Fonctionne uniquement pour les utilisateurs ayant accès à ce dossier</p> |
| Envoi de document depuis smartphone | Parcours de dossier avec photos |



Option de partage d'un dossier ou document

Paramètres Nextcloud

Sur Iphone



L'interface est assez intuitive et simple à utiliser.

Cliquer sur les dossiers pour consulter leur contenu. Cliquer sur les documents pour les consulter. Les documents créés avec Nextcloud (avec Collabora) sont aussi éditables en ligne.

Le “+” en bas au centre sert à téléverser des fichiers depuis le smartphone ou la tablette. Il y a également un outil pour scanner un document, ou bien créer un mémo vocal.

Depuis **Fichiers**, vous avez accès à tous les dossiers partagés.

Média contient tous les fichiers de type images ou vidéos en vrac, avec une navigation aisée.

From:
<https://doc.zourit.net/> - Doc, doc Zourit ?

Permanent link:
https://doc.zourit.net/doku.php?id=outils:cloud:smartphone_client&rev=1585956283

Last update: **2020/04/04 01:24**

