

# Gestion des services et des quotas

Chaque utilisateur dispose de services : mail, agenda, calendrier, contacts, Cloud...

Ces services sont optionnels et certains peuvent consommer de l'espace disque précieux. Vous pouvez donc ajuster les services attribués à chaque utilisateur en cochant ou décochant le service associé.

En cliquant sur l'icône associée vous gérez ces services et le volume de données.

**Attention, la désactivation du mail supprime la totalité des mails stockés. De même pour le service du cloud.**

**La réduction d'un espace utilisé ne réduit pas les données : aucune suppression à la réduction.** Si un utilisateur possède un cloud de 10 Go, et que vous le réduisez à 5 Go, il continuera d'utiliser les 10 Go, mais ne pourra plus rien y déposer.

Cliquer sur une des icônes du service pour accéder à la page de l'utilisateur


The screenshot shows the 'Gestion des utilisateurs·rices' interface. At the top, there's a header with a globe icon, the title 'Gestion des utilisateurs·rices', and a logo for 'ecole.zourit.net'. Below the header, there are three buttons: '+ Ajouter un·e utilisateur·rice', 'Gestion des groupes', and 'Statistiques'. A search bar with a magnifying glass icon and the text 'Rechercher' is also present. The main part of the interface is a table with columns: 'Nom - Prénom', 'Courriel', and 'Services'. The table lists 10 users, each with a star icon in the first column. The 'Services' column contains a grid of icons representing different services: mail, cloud, agenda, calendar, contacts, and others. Each user's row has a set of these icons, some of which are highlighted in pink. At the bottom of the table, there's a pagination bar showing 'Affichage d'une portion de 1 à 10 sur un ensemble de 23 lignes'. The pagination bar includes a 'Pagination' label, a dropdown menu set to '10', and navigation buttons for pages 1, 2, and 3, along with a download icon.


Nom - Prénom	Courriel	Services
★ [redacted] ew	[redacted]@ecole.zourit.net	[mail] [cloud] [agenda] [calendar] [contacts] [others]
★ [redacted] rançois	[redacted]@ecole.zourit.net	[mail] [cloud] [agenda] [calendar] [contacts] [others]
☆ [redacted] éronique	[redacted]@ecole.zourit.net	[mail] [cloud] [agenda] [calendar] [contacts] [others]
☆ [redacted] T Laurent	[redacted]@ecole.zourit.net	[mail] [cloud] [agenda] [calendar] [contacts] [others]
☆ [redacted] ZOURIT Mon Asso	[redacted]@ecole.zourit.net	[mail] [cloud] [agenda] [calendar] [contacts] [others]
☆ [redacted] remy	[redacted]@ecole.zourit.net	[mail] [cloud] [agenda] [calendar] [contacts] [others]
☆ [redacted] Michel	[redacted]@ecole.zourit.net	[mail] [cloud] [agenda] [calendar] [contacts] [others]
★ [redacted] pascal	[redacted]@ecole.zourit.net	[mail] [cloud] [agenda] [calendar] [contacts] [others]
☆ [redacted] Laurent	[redacted]@ecole.zourit.net	[mail] [cloud] [agenda] [calendar] [contacts] [others]
☆ [redacted] Louis	[redacted]@ecole.zourit.net	[mail] [cloud] [agenda] [calendar] [contacts] [others]

Ici on a cliqué sur le service "mail" et on peut avoir son quota et l'augmenter ou le diminuer


## << Modification de l'utilisateur-rice f.audirac@ecole.zourit.net


Informations


 Profil


 Groupes


Services


 Mes emails


 Mes fichiers

 Mes Pads

 Mes Visios

 Mes Mémos


 Mes Sondages

 Ma Comptabilité

Validation


Valider


Annuler





### Mes emails

Je consulte mes emails, mes agendas partagés, mes contacts, mes tâches dans ma messagerie Zimbra

 1  / 3 Go


 Module Calendrier


 Module Contact

 Module Tâches

Liste des alias

Nouvel alias



enseignant@ecole.zourit.net 

Ici on a désactivé le service Cloud et une alerte apparait :

Informations

 Profil

 Groupes

Services


 Mes emails

 Mes fichiers

 Mes Pads

 Mes Visios

 Mes Mémos

 Mes Sondages

 Ma Comptabilité

Validation

Valider

Annuler



### Mes fichiers

trouver et les partager avec d'autres



**Suppression de données**

Attention, vous avez choisi de désactiver certains services pour l'utilisateur-rice en cours. La désactivation des services suivants entraîne la suppression des données qui y sont associées.

Mes fichiers

Je confirme la suppression des données

Annuler

## Quota de Cloud

Quand on attribue un volume de 0 pour le cloud, l'utilisateur (élève ou membre) ne peut pas déposer de documents dans son espace personnel.

Mais si un utilisateur (l'enseignant-e) partage un dossier (ex maclasse) à ses élèves, ils verront apparaître un dossier "maclasse" qui appartiendra à l'enseignant.

Donc si l'enseignant-e autorise l'écriture dans ce dossier, il autorise les élèves à écrire dans "son"

dossier "maclasse".

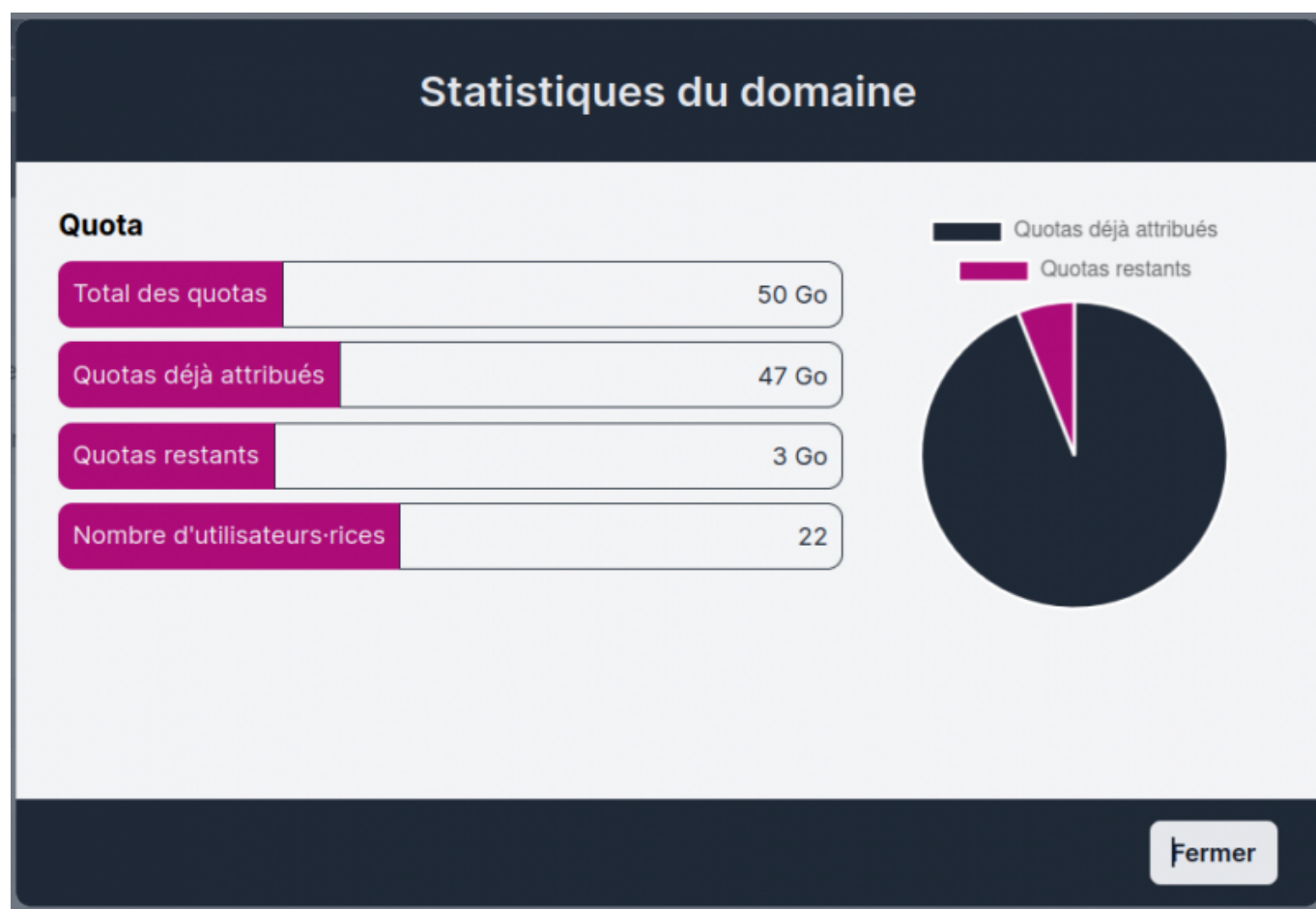
Donc on peut tout à fait imaginer que les élèves n'aient jamais le droit d'écrire dans leur cloud propre en leur attribuant un quota de 0 pour le cloud mais aient quand même accès à des dossiers du type :

- *ressources* : dossier créé par l'enseignant avec autorisation de lecture seule (décocher [ ] peut éditer)
- *dépôt* : dossier créé par l'enseignant avec autorisation de créer pour que les élèves déposent du contenu
- *commun* : dossier créé par l'enseignant avec autorisation de modifier, supprimer, modifier pour que les élèves créent du contenu à plusieurs du contenu

Dans ce cas les élèves pourront accéder à ces 3 dossiers, même avec un quota à 0.

## Statistiques

L'espace statistiques vous indique l'espace alloué aux utilisateurs et non l'espace réel consommé qui peut être bien inférieur.



From:

<https://doc.zourit.net/> - **Doc, doc Zourit ?**

Permanent link:

<https://doc.zourit.net/doku.php?id=admin:servicesquotas&rev=1710751015>



Last update: **2024/03/18 09:36**